

DIPVR-4D フォルダ分けとメニュー

- デバイス内でローカルの保存先 LD、SD、HDD から選択し動画のダウンロードも行えます。ネット環境が弱い場合にローカル再生は非常に役立ちます。ストリーミングよりも高画質で動画を楽しむことができます。

フォルダ分け ※ ローカルディスク(LD 内蔵ハードディスク) には対応していません。

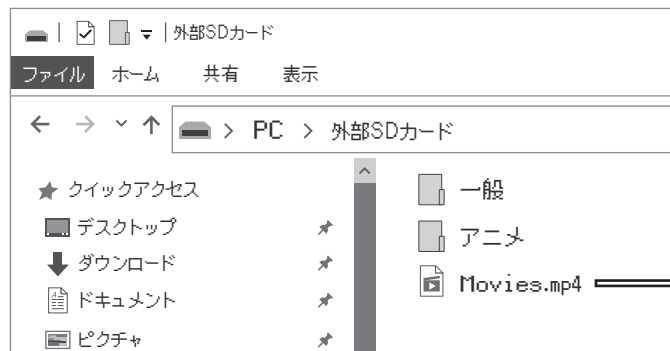
PCをお持ちの方はフォルダ分けをして UI をカスタムすることが可能です。

ご自身でジャンル名をつけてフォルダ分けをすると、そのままメニュー名に反映され検索が便利になります。

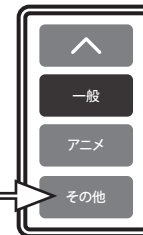
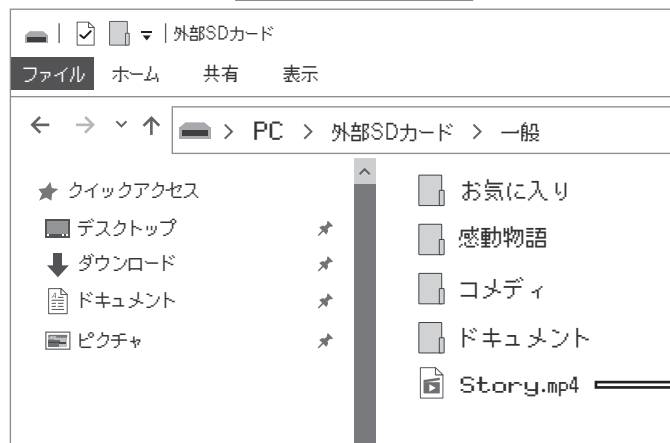
デバイスからそのままSDカードやHDDに動画を保存した場合やフォルダを作らずに（階層にあるフォルダ外）そのまま動画を保存した場合は「その他」のフォルダで表示されます。

- 右側のメニュー「ローカル再生」を選択すると、 以下のようなストレージ別の動画一覧が表示されます。上部メニュー「HDD(外部ディスク)」、「SD(SD カード)」、「LD(内蔵ハードディスク)」で、それぞれ保存された一覧を切り替えられます。

SDカード階層 1 階層目



2 階層目



1 階層目



2 階層目

